

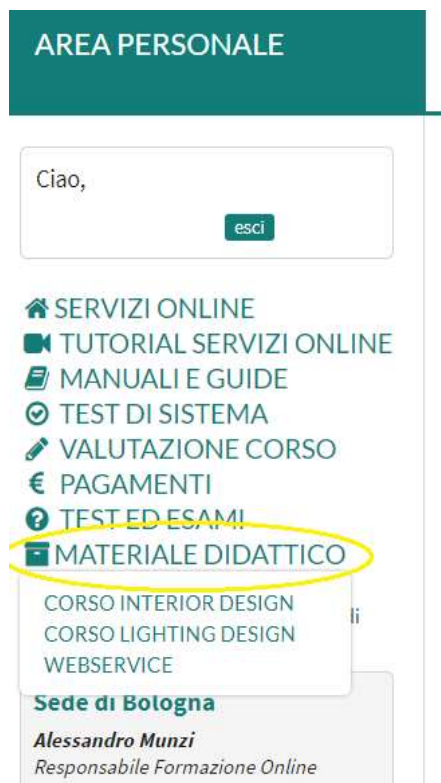
Istruzioni per il download del materiale didattico – Area personale

- 1) Aprire Google Chrome (è il browser che noi consigliamo), accedere al sito di Synergia <https://www.synergia-corsi.it> e cliccare prima sulla pagina “Studenti” e successivamente su “Area personale”, come nell’immagine in basso cerchiata in giallo:



- 2) Si aprirà una pagina contenente il seguente pannello di login, nel quale andranno inserite le credenziali fornite via mail:

- 3) Una volta entrati nella propria area personale, cliccare su “materiale didattico” nel menù a sinistra, e poi sul corso al quale si sta partecipando:



- 4) Si aprirà il seguente pannello, nel quale sarà da inserire la password comunicata via mail:

Password


- 5) Se la password inserita è corretta, apparirà la schermata riportata qui sotto. Se il pulsante non appare, vuol dire che la password è errata.

Password


Accedi all'area di download

6) Si aprirà quindi l'elenco del materiale didattico disponibile da scaricare:


CALENDARIO


**Calendario Lezioni - aggiornato al 05/06/2019**
436.85 KB 1 file(s)

INTRODUZIONE

**Lezione del 04/05/2019 - Docente M. Spera**
8.57 MB 7 file(s)

DISEGNO

**Lezione del 11/05/2019 - Docente M. Spera**
7.76 MB 1 file(s)


**Lezione del 18/05/2019 - Docente M Spera**

7) Cliccare su ciò di cui si vuole effettuare il download. Apparirà la seguente schermata:

Calendario Lezioni - aggiornato al
05/06/2019
0.5 File Count 14 Giugno 2019 Create Date 17

File Count	1
Create Date	14 Giugno 2019
Last Updated	17 Giugno 2019

CALENDARIO COSO IN

**PDF**
436.85 KB
DOWNLOAD

8) Cliccare sul tasto “Download” come da immagine sottostante:

File Count

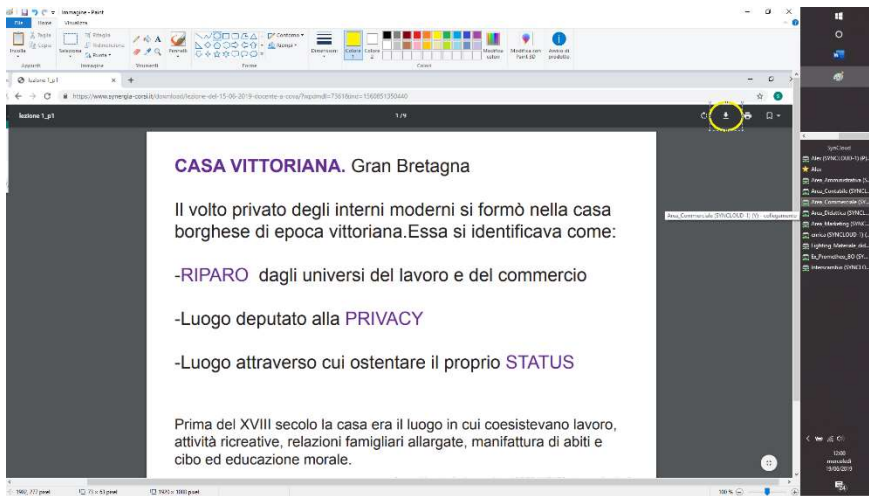
Create Date

Last Updated

CALENDARIO COSO IN

**PDF**
436.85 KB
DOWNLOAD

9) Apparirà quindi la schermata con l'anteprima del materiale da scaricare. Cliccare sulla freccia evidenziata nell'immagine sotto per avviare il download:



10) Sarà possibile quindi salvare il materiale nel proprio pc.

ATTENZIONE

Non per tutti i file è possibile visualizzare l'anteprima come per esempio per i file zippati. In quest'ultimo caso cliccando sul pulsante download si avvierà subito il download del file selezionato.